

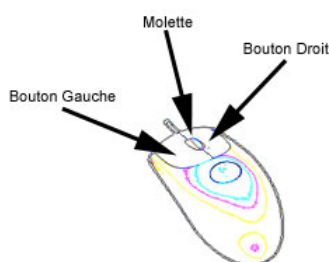


# Utiliser la souris

Tu utilises la souris pour te déplacer vite dans le document.



La souris est un périphérique d'entrée comme le clavier
















Il existe plusieurs périphériques qui fonctionnent comme la souris tels que le pavé tactile d'un ordinateur portable, le stylo optique, la manette de jeu...

La souris facilite le déplacement sur l'interface graphique elle joue un rôle important dans les logiciels de dessin.

## Le curseur de la souris

La souris est donc un périphérique qui facilite la sélection des options dans les menus ou encore permet d'effectuer des dessins dans les programmes graphiques. Le curseur peut prendre plusieurs formes.

<b>Sélection normale :</b>		<b>Redimensionnement diagonal 1 :</b>	
<b>Aide à la sélection :</b>		<b>Redimensionnement diagonal 2 :</b>	
<b>Travaillant en arrière-plan :</b>		<b>Déplacer :</b>	
<b>Occupé :</b>		<b>Sélection de texte :</b>	
<b>Précision de la sélection :</b>		<b>Ecriture à la main :</b>	
<b>Redimensionnement vertical :</b>		<b>Indisponible :</b>	
<b>Redimensionnement horizontal :</b>			

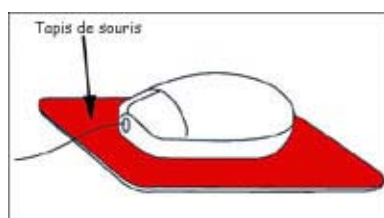


# Utiliser la souris

Lorsque l'on déplace la souris, les mouvements sont transmis par l'intermédiaire d'une bille mobile située dans la partie inférieure.



La souris doit être toujours en contact avec la table pour que la bille transmette le mouvement à l'ordinateur, on peut utiliser un tapis de souris pour améliorer le contact.



Pour que les mouvements du pointeur à l'écran et de la souris aient le même sens, il faut garder le câble de la souris dirigé vers l'écran. J'avance et le curseur monte...

L'action d'appuyer et relâcher rapidement le bouton gauche de la souris génère un **clik** de souris; c'est ce qu'on appelle **cliquer**.

- Faire un double cliquer ou **double-cliquer** consiste à faire deux clics successifs avec un intervalle très court.
- Pour **cliquer glisser**, il faut appuyer sur le bouton de gauche et sans le relâcher, traîner la souris.
- Un **clik sur le bouton droit** de la souris ouvre un menu contextuel dépendant de la position du pointeur.

Certaines souris possèdent une petite molette pour faire défiler le contenu des fenêtres verticalement ou horizontalement.

